

Registrazione dei Corrispettivi

Premessa

La procedura "Corrispettivi", consente la registrazione degli incassi giornalieri, rappresentati dai corrispettivi a fronte di rilascio dello scontrino fiscale, dalle ricevute fiscali e dalle fatture emesse, come disciplinato dell'art. 24 del Dpr. 633/72, in una unica videata, che prevede tutte le casistiche necessarie alla successiva registrazione automatica, in contabilità, permettendo la rilevazione di:

- a. scontrini fiscali, riscossi e non riscossi, ricevute fiscali, rimosse e non rimosse, suddivise per cessioni di beni e per prestazioni di servizi
- b. fatture emesse a seguito del rilascio dello scontrino fiscale, con relativa produzione della prima nota, dell'elenco clienti e fornitori della gestione delle partite aperte, della gestione delle vendite in sospensione d'imposta
- c. imputazione dettagliata dei conti in prima nota, con suddivisione sia dei conti patrimoniali (incassi) che economici (ricavi)
- d. controllo della quadratura con le risultanze della chiusura del registratore di cassa (totali progressivi del mese – finali – iniziali), con evidenza degli scontrini annullati e del numero delle chiusure effettuate;
- e. produzione delle registrazioni in contabilità con raggruppamenti per periodi diversi:
 - e1 - singolo giorno (per soggetti in contabilità ordinaria)
 - e2 - per settimana (per soggetti in contabilità semplificata e minimi)
 - e3 - per quindicina (per soggetti in contabilità semplificata e minimi)
 - e4 - per mese (per soggetti in contabilità semplificata e minimi)

Possiamo evidenziare 3 frasi principali per la registrazione dei corrispettivi e sono :

[1 – Operazioni preliminari per l'abilitazione del registro](#)

[2 – Come si effettua la registrazione dei corrispettivi](#)

[3 – Registrazione dei corrispettivi in prima nota](#)

[4 – Modifica e o Correzioni dei Corrispettivi](#)

1 - Operazioni Preliminari per l'abilitazione del registro

Dal menu di "Prima nota" tramite il pulsante , si accede alla gestione "Corrispettivi".

Applicazioni | Controllo di gestione | F24 | Iva | SC | 770 | SeP | ISA | **Contabilità** | Bil_Europeo | Irap | Intra | CU | Ricezione730-4 | Liquidazioni Iva | Dati Fatture
Quadri | Piano dei conti / Causali | Saldi di bilancio | Clienti / Fornitori | Cespi | Percipienti | Fatture | Fatture Web | **Prima nota** | Schede | Iva | Libri | Bilancio | Controlli

Guida online | 256200 - (P) Lavori di meccanica generale.. | RegCont: 1 Impresa in contabilità ordinaria..

Selezione data/causale contabile
 Data registraz. Causale: Numero e data documento:
 21/07/20xx

Registrazioni tipo imprese
 FV - Fattura vendita
 FA - Fattura acquisto
 IN - Incassi
 PA - Pagamenti
 RM - Rimanenze
 IM - Immobilizzazioni
 LA - Lavoro
 IP - Imposte
 RR - Ratei e risconti
 FI - Finanziamenti
 PN - Patrimonio netto
 CO - Conti d'ordine
 OS - Op. straordinarie
 AL - Altre registrazioni

Registrazioni tipo professionisti
 FV - Fattura vendita
 IN - Incassi
 FA - Fattura acquisto
 PA - Pagamenti fatture
 SP - Spese
 Ricavi e compensi
 Spese

Reg. tipo forfetari
 Ricavi e compensi
 Spese

Funzioni e gestioni
 Contabilità Iva
 Opzioni di utilizzo
 Elenco prima nota
 Protocolli
 Ratei / Risconti

Importazioni
 Importa fatture elettroniche
 Corrispettivi elettronici
 Importa estratto conto
 Altre importazioni

Moduli aggiuntivi
 Corrispettivi
 Regime del margine

Per eseguire la registrazione dei corrispettivi, è opportuno abilitare il registro "Corrispettivi".

L'abilitazione del primo registro Iva libero avviene in automatico all'apertura della gestione "Corrispettivi".

Applicazioni | Controllo di gestione | F24 | Iva | SC | 770 | SeP | ISA | **Contabilità** | Bil_Europeo | Irap | Intra | CU | Ricezione730-4 | Liquidazioni Iva | Dati Fatture | Esterometro | Cassetto fiscale
Quadri | Piano dei conti / Causali | Saldi di bilancio | Clienti / Fornitori | Cespi | Percipienti | Fatture | Fatture Web | **Prima nota** | Schede | Iva | Libri | Bilancio | Controlli

Guida online | Opzioni | Produci Prima Nota | Controllo dei corrispettivi | Stampa | ☐ Visualizza dettagli

Registrazioni corrispettivi giornaliere relativi al mese di Unità locale / Registro : ... Sede Principale 3

| Data | Totale corrispettivi giornaliere | Seleziona Aliquota e Conto |
|---|----------------------------------|----------------------------|
| Seleziona un mese per procedere con la registrazione dei corrispettivi Entra nella gestione Unità locale / Registro per creare nuove unità o modificare quelle già esistenti | | |

Il modulo "Contabilità corrispettivi" prevede nel dettaglio le seguenti funzioni:

- Gestione delle unità locali suddivise per registratori

Prima di iniziare la registrazione dei corrispettivi, è necessario predisporre il registro o i registri che s'intendono utilizzare, tramite la gestione "Unità locali / Registri". E' prevista la possibilità di gestire più registri, relativi a diverse unità locali, oppure alla stessa unità ma con registrazioni autonome.

Esci Guida online Opzioni Produci Prima Nota Controllo dei corrispettivi Stampa Visualizza dettagli

Registrazioni corrispettivi giornalieri relativi al mese di

| Data | Totale corrispettivi giornalieri | Seleziona Aliquota e Conto | | |
|---|--|----------------------------------|--|--|
| <p>Seleziona un mese per procedere con la registrazione dei corrispettivi</p> <p>Entra nella gestione Unità locale / Registro per creare nuove unità o modificare</p> | | | | |

Unità locale / Registro Sede Principale 3

Unità locali / registro

| Registro | Unità locale |
|----------|-----------------|
| 3 | Sede Principale |

INSERIMENTO UNITA' LOCALE / REGISTRO
 Impostare da tastiera la descrizione dell'unità locale. Il rispettivo numero di registro verrà riportato in automatico (numero progressivo).

SELEZIONE UNITA' LOCALE / REGISTRO
 Effettuare un doppio click per selezionare l'unità locale ed il relativo registro.

È proposta come base un'unità locale (sede principale), la cui descrizione può essere modificata.

È possibile inserirne delle nuove impostando da tastiera la descrizione; in automatico viene attribuito il numero di registro su cui verranno effettuate le registrazioni di prima nota.

Questa sarà sempre modificabile, ma il registro non potrà essere cancellato se è presente un'esportazione di un corrispettivo in prima nota.

Applicazioni Quadri Contabilità Bil_Europeo Irap Intra CU Ricezione730-4 Liquidazioni Iva Dati Fatture Es

Controllo di gestione F24 Iva SC 770 SeP ISA Contabilità Bil_Europeo Irap Intra CU Ricezione730-4 Liquidazioni Iva Dati Fatture Es

Piano dei conti / Causali Saldi di bilancio Clienti / Fornitori Cespiti Percipienti Fatture Fatture Web Prima nota Schede Iva Libri Bilancio Controlli

Esci Guida online Opzioni Produci Prima Nota Controllo dei corrispettivi Stampa Visualizza dettagli

Registrazioni corrispettivi giornalieri relativi al mese di

| Data | Totale corrispettivi giornalieri | Seleziona Aliquota e Conto | | |
|---|--|----------------------------------|--|--|
| <p>Seleziona un mese per procedere con la registrazione dei corrispettivi</p> <p>Entra nella gestione Unità locale / Registro per creare nuove unità o modificare</p> | | | | |

Unità locale / Registro ... Sede Principale 3

Unità locali / registro

| Registro | Unità locale |
|----------|-----------------|
| 3 | Sede Principale |
| 4 | Sede secondaria |
| 5 | Sede Esterna |
| 6 | Sede Interna |

INSERIMENTO UNITA' LOCALE / REGISTRO
 Impostare da tastiera la descrizione dell'unità locale. Il rispettivo numero di registro verrà riportato in automatico (numero progressivo).

SELEZIONE UNITA' LOCALE / REGISTRO
 Effettuare un doppio click per selezionare l'unità locale ed il relativo registro.

- Selezione del mese di registrazione

Esci Guida online Opzioni Produci Prima Nota Controllo dei corrispettivi Stampa Visualizza dettagli

Registrazioni corrispettivi giornalieri relativi al mese di Gennaio

Unità locale / Registro ... Sede Principale 3

| Data | Totale corrispettivi giornalieri | Seleziona Aliquota e Conto |
|------|--|----------------------------------|
| | | Gennaio |
| | | Febbraio |
| | | Marzo |
| | | Aprile |
| | | Maggio |
| | | Giugno |
| | | Luglio |

Seleziona un mese per procedere con la registrazione dei corrispettivi

Entra nella gestione Unità locale / Registro per creare nuove unità o modificare quelle già esistenti

- Impostazione del registro con aliquote e reparti

Per ogni registro devono essere impostati:

- Causale Iva** (aliquote Iva): cliccando su pulsante "Seleziona Aliquota e Conto" si apre la maschera per la scelta della causale iva; dopo averla scaricata, è possibile inserire un'eventuale descrizione dell'intestazione della colonna; Una volta inserita l'aliquota iva nella seconda colonna, la prima non sarà più possibile cancellarla, ma solamente modificarla.

Esci Guida online Opzioni Produci Prima Nota Controllo dei corrispettivi Stampa Visualizza dettagli

Registrazioni corrispettivi giornalieri relativi al mese di Gennaio Unità locale / Registro ... Sede Principale 3

| Data | Totale corrispettivi giornalieri | Seleziona Aliquota e Conto | Fatture/N. Credito | | Ricevute Fiscali | |
|-------------------------------|--|----------------------------------|---------------------------------------|-------|------------------|-------|
| | | | Già comprese nel totale corrispettivi | | | |
| | | | Dal n. | Al n. | Dal n. | Al n. |
| 01/01/2020 | | | | | | |
| 02/01/2020 | | | | | | |
| 03/01/2020 | | | | | | |
| 04/01/2020 | | | | | | |
| 05/01/2020 | | | | | | |
| 06/01/2020 | | | | | | |
| 07/01/2020 | | | | | | |
| 08/01/2020 | | | | | | |
| 09/01/2020 | | | | | | |
| 10/01/2020 | | | | | | |
| 11/01/2020 | | | | | | |
| 12/01/2020 | | | | | | |
| 13/01/2020 | | | | | | |
| 14/01/2020 | | | | | | |
| 15/01/2020 | | | | | | |
| 16/01/2020 | | | | | | |
| 17/01/2020 | | | | | | |
| 18/01/2020 | | | | | | |
| 19/01/2020 | | | | | | |
| 20/01/2020 | | | | | | |
| 21/01/2020 | | | | | | |
| 22/01/2020 | | | | | | |
| 23/01/2020 | | | | | | |
| 24/01/2020 | | | | | | |
| 25/01/2020 | | | | | | |
| 26/01/2020 | | | | | | |
| 27/01/2020 | | | | | | |
| 28/01/2020 | | | | | | |
| 29/01/2020 | | | | | | |
| 30/01/2020 | | | | | | |
| 31/01/2020 | | | | | | |
| Totale corr. lordi | | | | | | |
| - di cui fatt./n. cred | | | | | | |
| Corrispettivi manuali | | | | | | |
| Totale corr. netti | | | | | | |
| Conto di ricavo | | | | | | |
| Imponibile netto | | | | | | |
| Iva netta | | | | | | |

Causali Iva

| Codice | Descrizione | Guida | Aliquota | Detraibilità |
|--------|--|-------|----------|--------------|
| 04F2 | Aliq. 04% Forfetaria 70% | Guida | 4,00 | 100,00 |
| 04F3 | Aliq. 04% Forfetaria 30% abbatt.70% | Guida | 4,00 | 100,00 |
| 0 | Fuori campo Iva | Guida | 0,00 | 0,00 |
| 04 | Aliquota 4% | Guida | 4,00 | 100,00 |
| 04AA | 04% Rev.Ch.puliz.(art.17,c.6,lett.a-ter) | Guida | 4,00 | 100,00 |
| 04C | Al.04% Rev.Ch.Edil. (art.17,c.6,lett.a)) | Guida | 4,00 | 100,00 |
| 04E | 04%Acq.da sogg.non residenti | Guida | 4,00 | 100,00 |
| 04EV | 04% Acq.da sog.non resid.(ventil) | Guida | 4,00 | 100,00 |
| 04F1 | Aliq.04% Forfetaria 50% | Guida | 4,00 | 100,00 |
| 05E | 05%Acq.da sogg.non residenti | Guida | 5,00 | 100,00 |
| 04V | 04% Acq.Città Vaticano | Guida | 4,00 | 100,00 |
| 04FT | Aliq.04% Fattura Tax Free | Guida | 4,00 | 100,00 |
| 05 | Aliquota 5% | Guida | 5,00 | 100,00 |
| 04TF | Aliq.04% rett.ft.operaz.art.38 quater | Guida | 4,00 | 100,00 |
| 10 | Aliquota 10% | Guida | 10,00 | 100,00 |
| 10C | Al.10% Rev.Ch.Edil. (art.17,c.6,lett.a)) | Guida | 10,00 | 100,00 |
| 10AA | 10% Rev.Ch.puliz.(art.17,c.6,lett.a-ter) | Guida | 10,00 | 100,00 |
| 10DQ | 10% Rev.Ch. (art.17,c.6,lett.d-quater) | Guida | 10,00 | 100,00 |
| 10E | 10%Acq.da sogg.non residenti | Guida | 10,00 | 100,00 |
| 10EV | 10% Acq.da sog.non resid.(ventil) | Guida | 10,00 | 100,00 |
| 10F1 | Aliquota 10% forfetaria 50% | Guida | 10,00 | 100,00 |
| 10V | 10% Acq.Città Vaticano | Guida | 10,00 | 100,00 |
| 10FT | Aliq.10% Fattura Tax Free | Guida | 10,00 | 100,00 |

Doppio click per selezionare una causale

Modifica aliquota Iva: per modificare un aliquota iva, eseguire doppio click nel campo della colonna da variare. Il software apre la maschera per la scelta dell'aliquota Iva. Ricercarla nel campo giallo e con doppio click scaricarla. Successivamente richiede anche l'inserimento/modifica

della descrizione della colonna.

Esci

Guida online

Opzioni

Produci Prima Nota

Controllo dei corrispettivi

Stampa

☐ Visualizza dettagli

Registrazioni corrispettivi giornalieri relativi al mese di

Gennaio

Unità locale / Registro

Sede Principale

3

| Data | Totale corrispettivi giornalieri | Aliquota 22% | Aliquota 10% | Seleziona Aliquota e Conto | Fatture/N. Credito | | Ricevute Fiscali | | |
|------------|----------------------------------|--------------|--------------|----------------------------|---------------------------------------|-------|------------------|-------|--|
| | | Articolo 1 | Articolo 2 | | Già comprese nel totale corrispettivi | | | | |
| | | | | | Dal n. | Al n. | Dal n. | Al n. | |
| 01/01/2020 | | | | | | | | | |
| 02/01/2020 | | | | | | | | | |
| 03/01/2020 | | | | | | | | | |
| 04/01/2020 | | | | | | | | | |
| 05/01/2020 | | | | | | | | | |
| 06/01/2020 | | | | | | | | | |
| 07/01/2020 | | | | | | | | | |
| 08/01/2020 | | | | | | | | | |
| 09/01/2020 | | | | | | | | | |
| 10/01/2020 | | | | | | | | | |
| 11/01/2020 | | | | | | | | | |
| 12/01/2020 | | | | | | | | | |
| 13/01/2020 | | | | | | | | | |
| 14/01/2020 | | | | | | | | | |
| 15/01/2020 | | | | | | | | | |
| 16/01/2020 | | | | | | | | | |
| 17/01/2020 | | | | | | | | | |
| 18/01/2020 | | | | | | | | | |
| 19/01/2020 | | | | | | | | | |
| 20/01/2020 | | | | | | | | | |
| 21/01/2020 | | | | | | | | | |
| 22/01/2020 | | | | | | | | | |
| 23/01/2020 | | | | | | | | | |
| 24/01/2020 | | | | | | | | | |
| 25/01/2020 | | | | | | | | | |
| 26/01/2020 | | | | | | | | | |
| 27/01/2020 | | | | | | | | | |
| 28/01/2020 | | | | | | | | | |

Causali Iva

| Codice | Descrizione | Guida | Aliquota | Detraibilità |
|--------|--|-------|----------|--------------|
| 04F2 | Aliq. 04% Forfetaria 70% | Guida | 4,00 | 100,00 |
| 04F3 | Aliq. 04% Forfetaria 30% abbatt.70% | Guida | 4,00 | 100,00 |
| 0 | Fuori campo Iva | Guida | 0,00 | 0,00 |
| 04 | Aliquota 4% | Guida | 4,00 | 100,00 |
| 04AA | 04% Rev.Ch.puliz.(art.17,c.6,lett.a-ter) | Guida | 4,00 | 100,00 |
| 04C | Al.04% Rev.Ch.Edil. (art.17,c.6,lett.a)) | Guida | 4,00 | 100,00 |
| 04E | 04%Acq.da sogg.non residenti | Guida | 4,00 | 100,00 |
| 04EV | 04% Acq.da sog.non resid.(ventil) | Guida | 4,00 | 100,00 |
| 04F1 | Aliq.04% Forfetaria 50% | Guida | 4,00 | 100,00 |
| 05E | 05%Acq.da sogg.non residenti | Guida | 5,00 | 100,00 |
| 04V | 04% Acq.Città Vaticano | Guida | 4,00 | 100,00 |
| 04FT | Aliq.04% Fattura Tax Free | Guida | 4,00 | 100,00 |
| 05 | Aliquota 5% | Guida | 5,00 | 100,00 |
| 04TF | Aliq.04% rett.ft.operaz.art.38 quater | Guida | 4,00 | 100,00 |
| 10 | Aliquota 10% | Guida | 10,00 | 100,00 |
| 10C | Al.10% Rev.Ch.Edil. (art.17,c.6,lett.a)) | Guida | 10,00 | 100,00 |
| 10AA | 10% Rev.Ch.puliz.(art.17,c.6,lett.a-ter) | Guida | 10,00 | 100,00 |
| 10DQ | 10% Rev.Ch. (art.17,c.6,lett.d-quater) | Guida | 10,00 | 100,00 |
| 10E | 10%Acq.da sogg.non residenti | Guida | 10,00 | 100,00 |
| 10EV | 10% Acq.da sog.non resid.(ventil) | Guida | 10,00 | 100,00 |
| 10F1 | Aliquota 10% forfetaria 50% | Guida | 10,00 | 100,00 |
| 10V | 10% Acq.Città Vaticano | Guida | 10,00 | 100,00 |
| 10FT | Aliq.10% Fattura Tax Free | Guida | 10,00 | 100,00 |

Doppio click per selezionare una causale

In automatico l'aliquota Iva viene variata in tutti i mesi e viene eseguito il ricalcolo dell'Imponibile e dell'Iva in base alle proprietà dell'aliquota impostata.

Esci

Guida on-line

Opzioni

Produci Prima Nota

Controllo dei corrispettivi

Stampa

Registrazioni corrispettivi giornalieri relativi al mese di

Gennaio

Unità locale / Registro

...

Sede Principale

2

| Data | Totale corrispettivi giornalieri | Aliquota 22% | Aliquota 10% | Aliquota 10% | Fuori campo Iva | Seleziona Aliquota e Conto | Fatture/N. Credito | | Ricevute Fiscali | |
|------------------------|----------------------------------|--------------|--------------|--------------|-----------------|----------------------------|---------------------------------------|-------|------------------|-------|
| | | | | | | | Già comprese nel totale corrispettivi | | | |
| | | | | | | | Dal n. | Al n. | Dal n. | Al n. |
| | | Articolo 1 | | | | | | | | |
| 15/01/20 | 444,00 | 444,00 | | | | | | | | |
| 16/01/20 | 65,00 | 65,00 | | | | | | | | |
| 17/01/20 | 656,00 | 656,00 | | | | | | | | |
| 18/01/20 | | | | | | | | | | |
| 19/01/20 | 651,00 | 651,00 | | | | | | | | |
| 20/01/20 | 132,00 | 132,00 | | | | | | | | |
| 21/01/20 | 656,00 | 656,00 | | | | | | | | |
| 22/01/20 | 87,00 | 87,00 | | | | | | | | |
| 23/01/20 | 1.110,00 | 1.110,00 | | | | | | | | |
| 24/01/20 | 859,00 | 859,00 | | | | | | | | |
| 25/01/20 | | | | | | | | | | |
| 26/01/20 | 65,00 | 65,00 | | | | | | | | |
| 27/01/20 | 877,00 | 877,00 | | | | | | | | |
| 28/01/20 | 656,00 | 656,00 | | | | | | | | |
| 29/01/20 | 544,00 | 544,00 | | | | | | | | |
| 30/01/20 | 989,00 | 989,00 | | | | | | | | |
| 31/01/20 | 1.080,00 | 1.080,00 | | | | | | | | |
| Totale corr. lordi | 20.543,00 | 20.543,00 | | | | | | | | |
| - di cui fatt./n. cred | | | | | | | | | | |
| Corrispettivi manuali | | | | | | | | | | |
| Totale corr. netti | 20.543,00 | 20.543,00 | | | | | | | | |
| Conto di ricavo | | 70050 | 70500 | 70050 | 70050 | | | | | |
| Imponibile netto | 16.838,52 | 16.838,52 | | | | | | | | |
| Iva netta | 3.704,48 | 3.704,48 | | | | | | | | |

Variano l'aliquota con "Aliquota 04%" otterremmo in automatico il ricalcolo dei valori: Imponibile 19.752,88 – Iva 790,12

Esci

Guida on-line

Opzioni

Produci Prima Nota

Controllo dei corrispettivi

Stampa

Registrazioni corrispettivi giornalieri relativi al mese di

Gennaio

Unità locale / Registro

...

Sede Principale

2

| Data | Totale corrispettivi giornalieri | Aliquota 4% | Aliquota 10% | Aliquota 10% | <input checked="" type="checkbox"/> Fuori campo Iva | Seleziona Aliquota e Conto | Fatture/N. Credito | | Ricevute Fiscali | |
|------------------------|--|-------------|--------------|--------------|---|----------------------------------|---------------------------------------|-------|------------------|-------|
| | | Articolo 1 | | | | | Già comprese nel totale corrispettivi | | | |
| | | | | | | | Dal n. | Al n. | Dal n. | Al n. |
| 15/01/20 | 444,00 | 444,00 | | | | | | | | |
| 16/01/20 | 65,00 | 65,00 | | | | | | | | |
| 17/01/20 | 656,00 | 656,00 | | | | | | | | |
| 18/01/20 | | | | | | | | | | |
| 19/01/20 | 651,00 | 651,00 | | | | | | | | |
| 20/01/20 | 132,00 | 132,00 | | | | | | | | |
| 21/01/20 | 656,00 | 656,00 | | | | | | | | |
| 22/01/20 | 87,00 | 87,00 | | | | | | | | |
| 23/01/20 | 1.110,00 | 1.110,00 | | | | | | | | |
| 24/01/20 | 859,00 | 859,00 | | | | | | | | |
| 25/01/20 | | | | | | | | | | |
| 26/01/20 | 65,00 | 65,00 | | | | | | | | |
| 27/01/20 | 877,00 | 877,00 | | | | | | | | |
| 28/01/20 | 656,00 | 656,00 | | | | | | | | |
| 29/01/20 | 544,00 | 544,00 | | | | | | | | |
| 30/01/20 | 989,00 | 989,00 | | | | | | | | |
| 31/01/20 | 1.080,00 | 1.080,00 | | | | | | | | |
| Totale corr. lordi | 20.543,00 | 20.543,00 | | | | | | | | |
| - di cui fatt./n. cred | | | | | | | | | | |
| Corrispettivi manuali | | | | | | | | | | |
| Totale corr. netti | 20.543,00 | 20.543,00 | | | | | | | | |
| Conto di ricavo | | | | 70500 | 70050 | 70050 | | | | |
| Imponibile netto | 19.752,88 | 19.752,88 | | | | | | | | |
| Iva netta | 790,12 | 790,12 | | | | | | | | |

Questa modifica è possibile solo se non sono state prodotte le registrazioni di prima nota. Se sono presenti, è opportuno annullare tutte le registrazioni di tutti i mesi e poi procedere con la modifica dell'aliquota Iva.

Inserimento/Modifica descrizione colonna: la descrizione per ogni colonna è possibile inserirla o modificarla con un semplice doppio click nel campo.

Esci

e Guida on-line

Opzioni

Produci Prima Nota

Controllo dei corrispettivi

Stampa

Registrazioni corrispettivi giornalieri relativi al mese di

Gennaio

Unità locale / Registro

...

Sede Principale

2

| Data | Totale corrispettivi giornalieri | Aliquota 22% | Aliquota 10% | Aliquota 10% | Fuori campo Iva | Seleziona Aliquota e Conto | Fatture/N. Credito | | Ricevute Fiscali | |
|----------|--|--------------|--------------|--------------|-----------------|----------------------------------|---------------------------------------|-------|------------------|-------|
| | | | | | | | Già comprese nel totale corrispettivi | | | |
| | | | | | | | Dal n. | Al n. | Dal n. | Al n. |
| 15/01/20 | | | | | | | | | | |
| 16/01/20 | | | | | | | | | | |
| 17/01/20 | | | | | | | | | | |
| 18/01/20 | | | | | | | | | | |
| 19/01/20 | | | | | | | | | | |
| 20/01/20 | | | | | | | | | | |
| 21/01/20 | | | | | | | | | | |
| 22/01/20 | | | | | | | | | | |
| 23/01/20 | | | | | | | | | | |
| 24/01/20 | | | | | | | | | | |
| 25/01/20 | | | | | | | | | | |
| 26/01/20 | | | | | | | | | | |
| 27/01/20 | | | | | | | | | | |
| 28/01/20 | | | | | | | | | | |

doppio click nel campo descrizione

GBsoftware

Specificare l'eventuale descrizione da inserire nell'intestazione della colonna

OK

Cancel

Se in fase di settaggio dell'aliquota Iva la descrizione non era stata impostata, con doppio click nel campo, si apre la maschera vuota, altrimenti viene ricaricata la descrizione inserita. Inserendo/modificando il dato e confermando sarà scaricato nel campo.

Completata la fase d'inizializzazione del registro/registri, e selezionato il mese desiderato, è possibile registrare nella videata i corrispettivi giornalieri, imputandoli per giorno e per aliquota.

Esdi

Guida on-line

Opzioni

Produt Prima Nota

Controllo dei corrispettivi

Stampa

Registrazioni corrispettivi giornalieri relativi al mese di

Gennaio

Unità locale / Registro

Sede Principale

2

| Data | Totale corrispettivi giornalieri | Aliquota | | | Seleziona Aliquota e Conto | Fatture/N. Credito | | Ricevute Fiscali | |
|------------|--|-------------------------|-------------------------|-------------------------|----------------------------------|---------------------------------------|-------|------------------|-------|
| | | 10% | 4% | 22% | | Già comprese nel totale corrispettivi | | | |
| | | Corrispettivi giorno | Corrispettivi giorno | Corrispettivi giorno | | Dal n. | Al n. | Dal n. | Al n. |
| 01/01/2014 | 311,00 | 221,00 | 45,00 | 45,00 | | | | | |
| 02/01/2014 | 331,60 | 200,60 | 66,00 | 65,00 | | | | | |
| 03/01/2014 | 296,00 | 100,00 | 98,00 | 98,00 | | | | | |
| 04/01/2014 | 296,00 | 200,00 | 18,00 | 78,00 | | | | | |
| 05/01/2014 | | | | | | | | | |
| 06/01/2014 | 298,00 | 54,00 | 11,00 | 233,00 | | | | | |
| 07/01/2014 | 409,00 | 65,00 | 223,00 | 121,00 | | | | | |
| 08/01/2014 | 711,00 | 655,00 | 11,00 | 45,00 | | | | | |
| 09/01/2014 | 224,00 | 121,00 | 15,00 | 88,00 | | | | | |
| 10/01/2014 | 210,00 | 56,00 | 65,00 | 89,00 | | | | | |
| 11/01/2014 | 161,00 | 39,00 | 75,00 | 47,00 | | | | | |
| 12/01/2014 | | | | | | | | | |
| 13/01/2014 | 262,00 | 99,00 | 65,00 | 98,00 | | | | | |
| 14/01/2014 | 478,00 | 148,00 | 98,00 | 232,00 | | | | | |
| 15/01/2014 | 231,00 | 98,00 | 89,00 | 44,00 | | | | | |
| 16/01/2014 | 277,00 | 168,00 | 44,00 | 65,00 | | | | | |
| 17/01/2014 | 105,00 | 61,00 | 32,00 | 12,00 | | | | | |
| 18/01/2014 | 556,00 | 164,00 | 66,00 | 326,00 | | | | | |
| 19/01/2014 | | | | | | | | | |
| 20/01/2014 | 221,00 | 65,00 | 31,00 | 125,00 | | | | | |
| 21/01/2014 | 264,00 | 154,00 | 65,00 | 45,00 | | | | | |
| 22/01/2014 | 285,00 | 193,00 | 48,00 | 44,00 | | | | | |
| 23/01/2014 | 328,00 | 198,00 | 65,00 | 65,00 | | | | | |
| 24/01/2014 | 314,00 | 152,00 | 68,00 | 64,00 | | | | | |

E' possibile inoltre imputare giorno per giorno:

- Incassi registrati sul registratore manuale;
- Corrispettivi e fatture con segno negativo (Note di accredito);

- Incassi registrati sul registratore manuale;

Opzioni

Produt Prima Nota

Controllo dei corrispettivi

Stampa

Opzioni corrispettivi

Opzioni corrispettivi

☐ Incassi registrati sul registratore manuale
 ☐ Nascondi colonne vuote nella stampa
 ☐ Codice Fiscale per Tessera Sanitaria

Nel caso d'indisponibilità del registratore di cassa, l'incasso registrato nel registratore manuale dovrà essere imputato nell'apposita riga.

Esce

Guida on-line

Opzioni

Prodotti Prima Nota

Controllo dei corrispettivi

Stampa

☐ Visualizza dettagli

Registrazioni corrispettivi giornalieri relativi al mese di

Gennaio

Unità locale / Registro

Sede Principale

2

| Data | Totale corrispettivi giornalieri | <div> <div>×</div> <div>Seleziona Aliquota e Conto</div> </div> | | | Fatture/N. Credito | | Ricevute Fiscali | |
|--------------|--|---|-------------------------|-------------------------|---------------------------------------|-------|------------------|-------|
| | | Aliquota 10% | Aliquota 4% | Aliquota 22% | Già comprese nel totale corrispettivi | | | |
| | | Corrispettivi giorno | Corrispettivi giorno | Corrispettivi giorno | Dal n. | Al n. | Dal n. | Al n. |
| 01/01/20 | 311,00 | 221,00 | 45,00 | 45,00 | | | | |
| 02/01/20 | 331,60 | 200,60 | 66,00 | 65,00 | | | | |
| 03/01/20 | 296,00 | 100,00 | 98,00 | 98,00 | | | | |
| 04/01/20 | 296,00 | 200,00 | 18,00 | 78,00 | | | | |
| FATT/N. CRED | | | | | | | | |
| REG. MANUALI | 20,00 | 20,00 | | | | | | |
| 05/01/20 | | | | | | | | |
| 06/01/20 | 298,00 | 54,00 | 11,00 | 233,00 | | | | |
| 07/01/20 | 409,00 | 65,00 | 223,00 | 121,00 | | | | |
| 08/01/20 | 711,00 | 655,00 | 11,00 | 45,00 | | | | |
| 09/01/20 | 224,00 | 121,00 | 15,00 | 88,00 | | | | |
| 10/01/20 | 210,00 | 56,00 | 65,00 | 89,00 | | | | |
| FATT/N. CRED | | | | | | | | |
| REG. MANUALI | 15,00 | 15,00 | | | | | | |
| 11/01/20 | 161,00 | 39,00 | 75,00 | 47,00 | | | | |
| 12/01/20 | | | | | | | | |
| 13/01/20 | 262,00 | 99,00 | 65,00 | 98,00 | | | | |
| 14/01/20 | 478,00 | 148,00 | 98,00 | 232,00 | | | | |
| 15/01/20 | 231,00 | 98,00 | 89,00 | 44,00 | | | | |
| 16/01/20 | 277,00 | 168,00 | 44,00 | 65,00 | | | | |
| FATT/N. CRED | | | | | | | | |
| REG. MANUALI | 50,00 | 50,00 | | | | | | |
| 17/01/20 | 105,00 | 61,00 | 32,00 | 12,00 | | | | |
| 18/01/20 | 556,00 | 164,00 | 66,00 | 326,00 | | | | |

Gli importi imputati nella riga del registro manuale sono riportati nella riga "Corrispettivi Manuali".

b. Corrispettivi con segno negativo;

Per imputare i corrispettivi negativi occorre inserire il valore con il segno negativo (-) all'interno del giorno in corrispondenza dell'aliquota Iva.

In automatico il valore è detratto da tutti i totali dei corrispettivi giornalieri presenti nella prima colonna della maschera.

Esci

Guida online

Opzioni

Produci Prima Nota

Controllo dei corrispettivi

Stampa

☐
Visualizza dettagli

Registrazioni corrispettivi giornalieri relativi al mese di

Marzo

Unità locale / Registro

...

Sede Principale

3

| Data | Totale corrispettivi giornalieri | ✕ | Seleziona Aliquota e Conto | Fatture/N. Credito | | Ricevute Fiscali | |
|--------------|--|-------------|----------------------------------|---------------------------------------|-------|------------------|-------|
| | | Aliquota 4% | | Già comprese nel totale corrispettivi | | | |
| | | articolo 1 | | Dal n. | Al n. | Dal n. | Al n. |
| 01/03/2020 | | | | | | | |
| 02/03/2020 | | | | | | | |
| 03/03/2020 | | | | | | | |
| 04/03/2020 | | | | | | | |
| 05/03/2020 | -300,00 | -300,00 | | | | | |
| FATT/N. CRED | | | | | | | |
| CORR. NETTI | -300,00 | -300,00 | | | | | |
| 06/03/2020 | | | | | | | |
| 07/03/2020 | | | | | | | |
| 08/03/2020 | | | | | | | |
| 09/03/2020 | | | | | | | |

In fase di produzione di Prima Nota, alla presenza d'importi negativi sono registrati con "Causali Contabili" specifiche:

- CORN – Nota accredito corrispettivi: per i corrispettivi negativi presenti nella gestione;

Gli importi negativi in prima nota sono riportati in positivo, poiché è la proprietà del segno della "Causale contabile" a rendere la registrazione negativa.

Considerazioni:

Ad ogni imputazione l'applicazione provvede all'aggiornamento dei totali sia per aliquota iva che per giorno, predisponendo gli importi che dovranno essere inviati alla contabilità.

Per ogni aliquota sarà evidenziato:

- a) il totale dei corrispettivi lordi;
- b) l'importo delle fatture emesse/note di credito, per le quali sono eseguite un'autonoma registrazione;
- c) l'importo netto dei corrispettivi da registrare;
- d) l'imponibile netto per aliquota iva della colonna (previo scorporo del corrispettivo lordo di cui alla lettera b);
- e) l'iva netta da registrare nei corrispettivi;


| | | | | |
|------------------------------|----------|----------|----------|----------|
| Totale corr. lordi | 7.535,60 | 3.296,60 | 1.717,00 | 2.522,00 |
| - di cui fatt/n. cred | -165,00 | -165,00 | | |
| Corrispettivi manuali | 85,00 | 70,00 | 15,00 | |
| Totale corr. netti | 7.700,60 | 3.461,60 | 1.717,00 | 2.522,00 |
| Conto di ricavo | | 70050 | 70050 | 70050 |
| Imponibile netto | 6.865,07 | 3.146,90 | 1.650,96 | 2.067,21 |
| Iva netta | 835,53 | 314,70 | 66,04 | 454,79 |

3 – Registrazione dei corrispettivi in prima nota

Produzione automatica delle registrazioni in contabilità

- Scelta del "tipo di raggruppamento"
- Scelta dei "Conti d'incasso"

Terminato l'inserimento dei corrispettivi, è possibile visualizzare il riepilogo delle registrazioni di prima nota predisposte dall'applicazione in base alla scelta effettuata per la periodicità.


Produci Prima Nota

Scegli il tipo di raggruppamento

☒ giornaliero
☐ settimanale
☐ quindicinale
☐ mensile

Scegli i conti di incasso

☒ CASSA
☐ 40CORR

Conferma

Per la produzione della Prima Nota è possibile scegliere il periodo di raggruppamento tra quelli proposti:

Scelta del "tipo di raggruppamento": in base alla selezione del periodo, la procedura proporrà le registrazioni di prima nota, con le seguenti modalità:

- Giornaliero: scelta da eseguire in caso di tenuta della contabilità ordinaria, anche al fine di avere la rispondenza del saldo cassa/banca. In tale ipotesi, infatti, saranno prodotte tante registrazioni dettagliate, per quanti sono i giorni contenenti gli importi registrati nel mese selezionato;
- Settimanale: utilizzare nel caso di soggetti in contabilità semplificata o nel regime dei minimi. Sarà proposta una registrazione comprendente il totale importo registrato per ogni settimana, raggruppando i corrispettivi registrati dal primo giorno del mese alla prima domenica, e successivamente dal lunedì alla domenica. Nel caso in cui nell'ultima settimana del mese, l'ultimo giorno non coincida con la domenica, l'importo comprenderà i corrispettivi dall'ultimo lunedì del mese all'ultimo giorno del mese.
- Quindicinale: opzione da utilizzare per i soggetti in contabilità semplificata o nel regime dei minimi. Sarà proposta una registrazione comprendente il totale importo registrato per ogni quindicina raggruppando i corrispettivi in due registrazioni: la prima riporterà i totali dal giorno 1 al giorno 15 e la seconda dal giorno 16 all'ultimo giorno del mese.
- Mensile: scelta da utilizzare per i soggetti in contabilità semplificata o nel regime dei minimi. Sarà proposta una registrazione comprendente il totale importo registrato per l'intero mese.

Scelta dei "Conti d'incasso": in base alla selezione dei conti d'incasso la procedura propone le registrazioni di prima nota:

- 40CORR: Selezione da compiere in caso di corrispettivi non incassati.
- CASSA: Selezione da eseguire in caso di corrispettivi incassati.

Nel caso in cui la produzione della prima nota avvenga con la prima modalità d'incasso, nella registrazione viene utilizzato come codice cliente fittizio il "40CORR": codice del piano dei conti GB che chiude la partita della registrazione dei corrispettivi.

Le due opzioni possono essere scelte contemporaneamente nel caso in cui i corrispettivi siano stati riscossi solo in parte.

Dopo aver scelto il tipo di raggruppamento e il conto d'incasso, confermando la produzione della Prima Nota è necessario seguire tre Step:

- Step 1: Assegnazione dei conti patrimoniali
- Step 2: Imputazione dei conti di ricavo
- Step 3: Registrazione in Prima Nota

Step 1: Assegnazione dei conti patrimoniali: in base alla selezione effettuata, cassa e/o conto "40corr", la procedura propone il riepilogo dei giorni con i relativi conti d'incasso per le registrazioni di prima nota.

Passo 1
Assegnazione del conto dare/avere...

| Giorno | Dare/Avere | Conto D/A |
|----------|------------|-----------|
| 01/01/20 | 59,62 | 50000 |
| | 251,38 | 40MT03 |
| 02/01/20 | 331,60 | 50000 |
| 03/01/20 | -139,00 | 50000 |
| | -165,00 | 40MT03 |
| 04/01/20 | 186,00 | 50000 |
| | 110,00 | 40MT01 |
| 05/01/20 | 0,00 | 50000 |
| 06/01/20 | 298,00 | 50000 |
| 07/01/20 | 409,00 | 50000 |
| 08/01/20 | 711,00 | 50000 |
| 09/01/20 | 224,00 | 50000 |
| 10/01/20 | 210,00 | 50000 |
| 11/01/20 | 161,00 | 50000 |
| 13/01/20 | 262,00 | 50000 |
| 14/01/20 | 478,00 | 50000 |
| 15/01/20 | 231,00 | 50000 |
| 16/01/20 | 277,00 | 50000 |
| 17/01/20 | 105,00 | 50000 |
| 18/01/20 | 556,00 | 50000 |
| 20/01/20 | 221,00 | 50000 |
| 21/01/20 | 264,00 | 50000 |

Totali

| Incasso | | Imponibile | | Imposta | |
|---------------|----------|---------------|--|---------------|--|
| Corrispettivi | 7.339,22 | Corrispettivi | | Corrispettivi | |
| Fatt/N. Cred | 196,38 | Fatt/N. Cred | | Fatt/N. Cred | |

Per modificare il conto Dare effettuare un doppio click sopra quello interessato e selezionare il nuovo conto.
Non sono modificabili i conti dei clienti ed il 40CORR.

Il conto "50000" può essere modificato nel primo Step – Assegnazione dei conti patrimoniali, con il doppio click nel conto Dare 50000 scegliendo, dal piano dei conti, il conto d'incasso per chiudere la partita della registrazione (es.50100).

Passo 1
Assegnazione del conto dare/avere...

| Giorno | Dare | Conto D |
|----------|--------|---------|
| 01/01/20 | 500,00 | 50000 |
| 02/01/20 | 100,00 | 50000 |
| 03/01/20 | 50,00 | 50000 |
| 04/01/20 | 660,00 | 50000 |
| 05/01/20 | 330,00 | 50000 |
| 06/01/20 | 550,00 | 50000 |
| 07/01/20 | 55,00 | 50000 |

Piano conti

☐ Applica il conto selezionato a tutti i corrispettivi

| FE | APCR | Conto | Saldo | Descrizione |
|----|------|-------|------------|---------------------|
| P | A | 50100 | 665.423,97 | Banca c/c ordinario |

All'interno della maschera piano dei conti, è possibile assegnare, se il conto scelto, es.50100, deve essere applicato a tutti i corrispettivi con conto Dare "CASSA", altrimenti sarà scaricato solamente nel giorno in cui è stato modificato.

Scegli i conti di incasso

☒ 40CORR

☒ CASSA

Conferma

In caso di riscossione parziale dei corrispettivi, è possibile indicare per ciascun giorno l'importo riscosso/non riscosso, variando quello riportato in automatico dalla procedura come non riscosso:

| Giorno | Dare/Avere | Conto D/A |
|----------|------------|-----------|
| 01/01/20 | 59,62 | 40CORR |
| | 0,00 | 50000 |
| | 251,38 | 40MT03 |
| 02/01/20 | 331,60 | 40CORR |
| | 0,00 | 50000 |

Esempio: in automatico la procedura riporta per il giorno 01/01/20xx un corrispettivo di € 59,62; indicare l'importo riscosso € 20,00 all'altezza del rigo "50000" e dare conferma con invio.

Step 2: Assegnazione dei conti di ricavo: vengono proposti i conti di ricavo selezionati in fase di inserimento dei dati relativi ai corrispettivi giornalieri. Questi possono essere modificati nella fase di preparazione dei dati per la prima nota.

GB - Ver. 5.1 [Rev.2041] - DemoCont [GB999] [Licenza: 1068550 | User: guide4@GUIDE-PC | Directory: C:\GB_Guide_A\] - [Prima nota]

Utility ?

GB999

20 256200 -

Anagrafica Stampa Telematico Console T. Utenti Backup Importazioni Opzioni Update Guida

Applicazioni F24 ComuAnnDatiIva Iva 770s Sc SeP ContBil Spesometro Bil_Europeo Irap Com Black List RSM

Quadri Piano dei conti / Causali Saldi di bilancio Clienti / Fornitori / Percipienti Cespi Percipienti Fatture Prima nota Schede Iva Libri Blando

Esce Guida on-line

<< Indietro Avanti >> Stampa riepilogo

Passo 1
Assegnazione del conto dare/avere...

Passo 2
Imputazione dei conti in avere/dare...

Passo 3
Registra in Prima Nota!

| Giorno | Dare/Avere | Conto D/A | Avere/Dare | Aliq. Iva | Conto A/D | Esporta |
|----------|------------|-----------|------------|-----------|-----------|---------|
| 01/01/20 | 59,62 | 40CORR | | | | |
| | | | 20,91 | 10 | 70050 | |
| | | | 21,27 | 04 | 70050 | ✓ |
| | | | 11,89 | 22 | 70050 | |
| | | | 5,55 | | 45042 | |
| 02/01/20 | 251,38 | 40MT03 | | | | |
| | | | 180,00 | 10 | 70050 | |
| | | | 22,00 | 04 | 70050 | ✓ |
| | | | 25,00 | 22 | 70050 | |
| | | | 24,38 | | 45042 | |
| 03/01/20 | 331,60 | 40CORR | | | | |
| | | | 182,36 | 10 | 70050 | |
| | | | 63,46 | 04 | 70050 | ✓ |
| | | | 53,28 | 22 | 70050 | |
| | | | 32,50 | | 45042 | |
| 03/01/20 | -139,00 | 40CORR | | | | |
| | | | -304,55 | 10 | 70050 | |
| | | | 94,23 | 04 | 70050 | ✓ |
| | | | 80,33 | 22 | 70050 | |
| | | | -9,01 | | 45042 | |
| 03/01/20 | -165,00 | 40MT03 | | | | |
| | | | -150,00 | 10 | 70050 | ✓ |

Totali

| | | | | | | | | |
|----------------|----------|--|-------------------|----------|--|----------------|--------|--|
| Incasso | | | Imponibile | | | Imposta | | |
| Corrispettivi | 7.339,22 | | Corrispettivi | 6.538,08 | | Corrispettivi | 801,14 | |
| Fatt/N. Cred | 196,38 | | Fatt/N. Cred | 177,00 | | Fatt/N. Cred | 19,38 | |

Per modificare il conto Dare effettuare un doppio click sopra quello interessato e selezionare il nuovo conto.
Non sono modificabili i conti dei clienti ed il 40CORR.

Secondo a quanto proposto dalla procedura può essere modificato:

- L'importo del conto di ricavo; di conseguenza si crea una nuova riga con l'importo dato dalla differenza tra il totale del giorno e quanto imputato all'altro conto di ricavo;
- Il conto di ricavo dell'importo proposto.

Esempio:

| | | | | | | |
|----------|--------|--------|--------|----|-------|---|
| 02/01/20 | 331,60 | 40CORR | | | | |
| | | | 182,36 | 10 | 70050 | |
| | | | 63,46 | 04 | 70050 | ✓ |
| | | | 53,28 | 22 | 70050 | |
| | | | 32,50 | | 45042 | |

Conto di ricavo "70050" proposto in base alle scelte iniziale, imputo un valore minore a quello riportato e in automatico si crea la riga per l'inserimento del nuovo conto. Doppio click nel campo giallo per aprire il piano dei conti.

| | | | | | | |
|----------|--------|--------|--------|----|-------|---|
| 02/01/20 | 331,60 | 40CORR | 50,00 | 10 | 70050 | ✓ |
| | | | 132,36 | 10 | | |
| | | | 63,46 | 04 | 70050 | |
| | | | 53,28 | 22 | 70050 | |
| | | | 32,50 | | 45042 | |



Per esportare i dati in prima nota cliccare il tasto **Avanti >>**; la procedura predispone le registrazioni in prima nota, dando un messaggio di avvenuta registrazione.

Step 3: Registrazione in Prima Nota

La registrazione in Prima Nota avviene in base alle scelte eseguite nei passaggi precedenti e agli standard fissi di GB software nell'utilizzo di "Causali Contabili" specifiche.

Queste causali sono diverse in base alle 4 tipologie di registrazioni che possono verificarsi nella gestione "Corrispettivi":

- Corrispettivi giornalieri: "CORGB – Annotaz.Corrispettivi";
- Corrispettivi giornalieri negativi: "CORN – Nota Accredito Corrispettivi";

In fase di registrazione, per i corrispettivi negativi, gli importi saranno riportati con segno positivo in quanto a renderli negativi provvede la proprietà della causale contabile.

4. Modifica e/o Correzioni di Corrispettivi

4.1 - Modifica e/o Correzioni dei Corrispettivi

4.2 - Cancellazione dei Corrispettivi

4.1 - Modifica e/o Correzioni dei Corrispettivi

Per apportare modifiche o correzioni alla gestione Corrispettivi è necessario distinguere tre casi:

Caso 1: variazioni su importi già inseriti o inserimenti successivi alla data dell'ultima registrazione effettuata, si può intervenire direttamente nel giorno da correggere e riprodurre la prima nota (se già in precedenza prodotta).

| Data | Totale corrispettivi giornalieri | <input checked="" type="checkbox"/> | Seleziona Aliquota e Conto | Fatture/N. Credito | | Ricevute Fiscali | | |
|----------|--|-------------------------------------|----------------------------------|---------------------------------------|-------|------------------|-------|--|
| | | Aliquota 22% | | Già comprese nel totale corrispettivi | | | | |
| | | | | Dal n. | Al n. | Dal n. | Al n. | |
| 01/01/20 | 500,00 | 500,00 | | | | | | |
| 02/01/20 | 100,00 | 100,00 | | | | | | |
| 03/01/20 | 50,00 | 50,00 | | | | | | |
| 04/01/20 | 500,00 | 500,00 | | | 1 | 1 | | |

modifico il valore
con 480,50

Confermare i messaggi visualizzati, i quali hanno la funzione di avvisare dell'effettiva delicatezza dell'operazione.

La procedura provvederà automaticamente ad effettuare la correzione del corrispettivo variato e l'utente dovrà riprodurre la prima nota senza annullare quella precedente;

| Data | Totale corrispettivi giornalieri | <input checked="" type="checkbox"/> | Seleziona Aliquota e Conto | Fatture/N. Credito | | | | Ricevute Fiscali | |
|----------|----------------------------------|-------------------------------------|----------------------------|---------------------------------------|-------|--------|-------|------------------|--|
| | | Aliquota 22% | | Già comprese nel totale corrispettivi | | | | | |
| | | | | Dal n. | Al n. | Dal n. | Al n. | | |
| 01/01/20 | 418,50 | 418,50 | | | | | | | |
| 02/01/20 | 100,00 | 100,00 | | | | | | | |
| 03/01/20 | 50,00 | 50,00 | | | | | | | |
| 04/01/20 | 500,00 | 500,00 | | | | | | | |
| 05/01/20 | | | | | | | | | |
| 06/01/20 | 550,00 | 550,00 | | | | | | | |
| 07/01/20 | 44,00 | 44,00 | | | | | | | |
| 08/01/20 | 154,00 | 154,00 | | | | | | | |
| 09/01/20 | 354,00 | 354,00 | | | | | | | |
| 10/01/20 | 170,00 | 170,00 | | | | | | | |
| 11/01/20 | 323,00 | 323,00 | | | | | | | |
| 12/01/20 | | | | | | | | | |

GB

Attenzione!

Il corrispettivo risulta già esportato in prima nota.
Per aggiornare effettuare nuovamente la produzione.

OK




Attenzione!
Il corrispettivo risulta già esportato in prima nota.
Per aggiornare effettuare nuovamente la produzione.

OK

Caso 2: inserimento di nuovi dati, in un giorno intermedio a quelli già registrati (ad es.: giorno non valorizzato).


| Data | Totale corrispettivi giornalieri | <input checked="" type="checkbox"/> | Seleziona Aliquota e Conto | Fatture/N. Credito | | Ricevute Fiscali | | |
|----------|--|-------------------------------------|----------------------------------|---------------------------------------|-------|------------------|-------|--|
| | | | | Già comprese nel totale corrispettivi | | | | |
| | | | | Dal n. | Al n. | Dal n. | Al n. | |
| 01/01/20 | 418,50 | 418,50 | | | | | | |
| 02/01/20 | 100,00 | 100,00 | | | | | | |
| 03/01/20 | 50,00 | 50,00 | | | | | | |
| 04/01/20 | 500,00 | 500,00 | | | | | | |
| 05/01/20 | | | | | 1 | 1 | | |
| 06/01/20 | 550,00 | 550,00 | | | | | | |

Inserisco qui il nuovo corrispettivo


Se la prima nota è già stata prodotta, è necessario annullarla tramite pulsante  **Annulla Prima Nota**, altrimenti imputando il valore, l'utente sarà avvisato con il seguente messaggio della presenza di registrazioni successive alla data in cui si sta inserendo il corrispettivo. Confermando il messaggio, per procedere alla registrazione occorrerà eseguire la prima nota senza protocollo Iva, altrimenti il valore inserito sarà azzerato.

| Data | Totale corrispettivi giornalieri | Aliquota 22% | Seleziona Aliquota e Conto | Fatture/N. Credito | | | | Ricevute Fiscali | | | | |
|----------|--|--------------|----------------------------------|---------------------------------------|--|-------|--|------------------|---|-------|--|--|
| | | | | Già comprese nel totale corrispettivi | | | | | | | | |
| | | | | Dal n. | | Al n. | | Dal n. | | Al n. | | |
| 01/01/20 | 418,50 | 418,50 | | | | | | | | | | |
| 02/01/20 | 100,00 | 100,00 | | | | | | | | | | |
| 03/01/20 | 50,00 | 50,00 | | | | | | | | | | |
| 04/01/20 | 500,00 | 500,00 | | | | | | | | | | |
| 05/01/20 | 50,00 | 50,00 | | | | | | | 1 | 1 | | |
| 06/01/20 | 550,00 | | | | | | | | | | | |
| 07/01/20 | 44,00 | | | | | | | | | | | |
| 08/01/20 | 154,00 | | | | | | | | | | | |
| 09/01/20 | 354,00 | | | | | | | | | | | |
| 10/01/20 | 170,00 | | | | | | | | | | | |
| 11/01/20 | 323,00 | | | | | | | | | | | |
| 12/01/20 | | | | | | | | | | | | |
| 13/01/20 | 500,00 | | | | | | | | | | | |
| 14/01/20 | 105,00 | | | | | | | | | | | |
| 15/01/20 | 203,00 | | | | | | | | | | | |
| 16/01/20 | 322,00 | | | | | | | | | | | |
| 17/01/20 | 154,00 | | | | | | | | | | | |
| 18/01/20 | 111,00 | | | | | | | | | | | |
| 19/01/20 | | | | | | | | | | | | |
| 20/01/20 | 65,00 | | | | | | | | | | | |
| 21/01/20 | 154,00 | | | | | | | | | | | |

GB

 **Attenzione!**
Sono presenti dei corrispettivi già esportati in prima nota con data superiore a quella corrente.
Per poter esportare accedere alle opzioni di utilizzo in prima nota e selezionare la seconda opzione dalla tab protocolli (registrazione senza protocolli).
Effettuare l'esportazione del corrispettivo ed infine accedere alla gestione protocolli ed effettuare le correzioni alla numerazione.
Continuare?

GB

 **Attenzione!**
Sono presenti dei corrispettivi già esportati in prima nota con data superiore a quella corrente.
Per poter esportare accedere alle opzioni di utilizzo in prima nota e selezionare la seconda opzione dalla tab protocolli (registrazione senza protocolli).
Effettuare l'esportazione del corrispettivo ed infine accedere alla gestione protocolli ed effettuare le correzioni alla numerazione.
Continuare?

Nel caso in cui la produzione della prima nota precedente sia annullata, inserire l'importo nel giorno non valorizzato e riprodurre la prima nota


Caso 3: correzione totale della colonna corrispettivi (imputazione conto ricavo, imputazione aliquota iva) è necessario retrocedere passo per passo nelle operazioni preliminari effettuate per l'abilitazione del registro (Paragrafo 7.6.1.2 e Paragrafo 7.6.1.1), ovvero cancellare le prime note prodotte in tutti i mesi e gli importi inseriti.

4.2 - Cancellazione dei Corrispettivi

L'operazione di "Cancellazione di Prima Nota" può essere fatta in 2 modi:

1. Direttamente dalla form "Corrispettivi",
2. All'interno del pulsante "Produce prima nota".

Dalla form "Corrispettivi" richiamare il mese in cui è necessario eseguire l'annullamento della Prima nota e cliccare:

1. il pulsante  **Annulla Prima Nota**. Questo è presente solamente se la prima nota era stata prodotta per il mese selezionato.

Esce Guida on-line Opzioni Produci Prima Nota Controllo dei corrispettivi Stampa Visualizza dettagli Annulla Prima Nota


Registrazioni corrispettivi giornalieri relativi al mese di Gennaio Unità locale / Registro Sede Principale 2


| Data | Totale corrispettivi giornalieri | Aliquota 22% | Selezione Aliquota e Conto | Fatture/N. Credito | | Ricevute Fiscali | |
|----------|----------------------------------|--------------|----------------------------|---------------------------------------|-------|------------------|-------|
| | | | | Già comprese nel totale corrispettivi | | | |
| | | | | Dal n. | Al n. | Dal n. | Al n. |
| 01/01/20 | 418,50 | 418,50 | | | | | |
| 02/01/20 | 100,00 | 100,00 | | | | | |
| 03/01/20 | 50,00 | 50,00 | | | | | |
| 04/01/20 | 500,00 | 500,00 | | | | | |
| 05/01/20 | | | | | | | |
| 06/01/20 | 550,00 | 550,00 | | | | | |
| 07/01/20 | 44,00 | 44,00 | | | | | |
| 08/01/20 | 154,00 | 154,00 | | | | | |
| 09/01/20 | 354,00 | 354,00 | | | | | |
| 10/01/20 | 170,00 | 170,00 | | | | | |
| 11/01/20 | 323,00 | 323,00 | | | | | |
| 12/01/20 | | | | | | | |
| 13/01/20 | 500,00 | 500,00 | | | 2 | 2 | |
| 14/01/20 | 105,00 | 105,00 | | | | | |
| 15/01/20 | 203,00 | 203,00 | | | | | |
| 16/01/20 | 322,00 | 322,00 | | | | | |
| 17/01/20 | 154,00 | 154,00 | | | | | |
| 18/01/20 | 111,00 | 111,00 | | | | | |

Annulamento prima nota

Vuoi eliminare le registrazioni in prima nota relative ai corrispettivi presenti nella griglia?

Si No

2. All'interno del pulsante  Produci Prima Nota :

- Premere il tasto "Avanti" e ancora "Avanti" fino a che non appare in alto a destra il tasto  Annulla Prima Nota (attivo solo se la prima nota del mese selezionato era stata in precedenza prodotta);
- Cliccare nel pulsante per confermare l'annullamento.

NB: NEL PROCESSO DI COMPI LAZIONE...

L'utente non può modificare e/o inserire dei valori all'interno della form "Corrispettivi" e ne annullare la Prima nota del corrispettivo se è stata eseguita una delle seguenti operazioni:

- La liquidazione Iva del periodo (trimestre o mese) è salvata in definitivo.
- Il Registro Iva Corrispettivi del periodo è stampato in definitivo.
- Il Libro Giornale è stampato in definitivo.
- Il Libro Inventari è stampato in definitivo.

Se una delle operazioni sopra indicate è stata compiuta, è necessario fare l'annullamento del salvataggio e/o stampa definitiva.